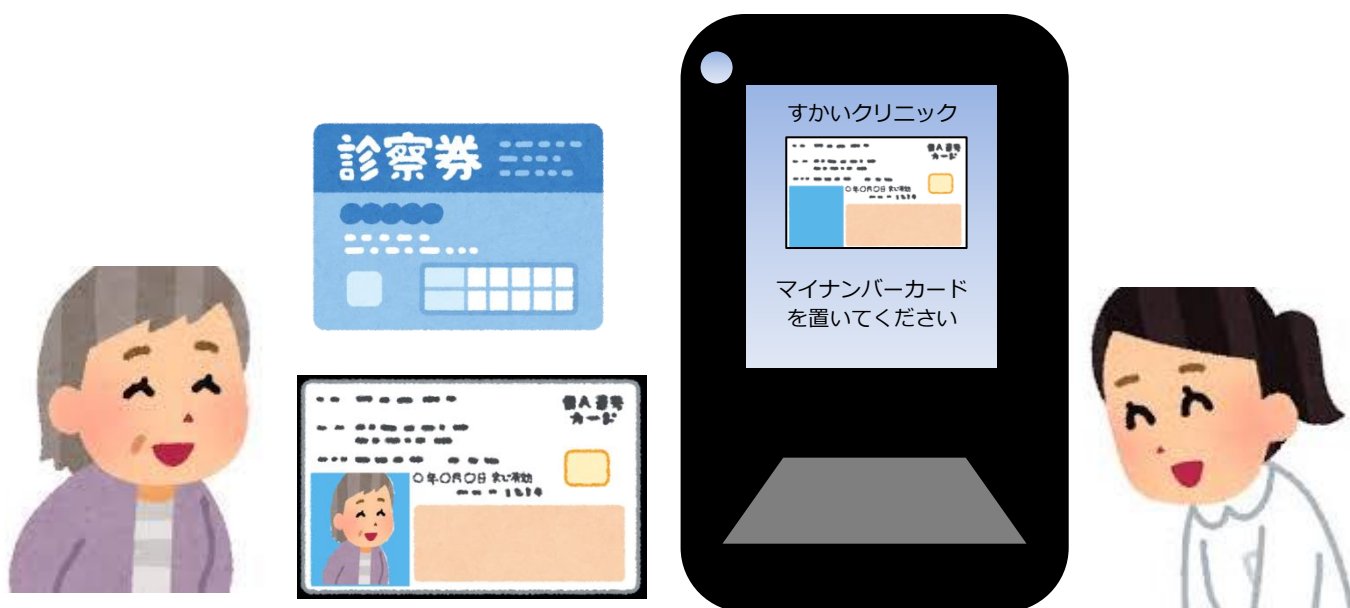


オンライン資格確認用端末でログインする  
「オンライン資格確認等システム」について



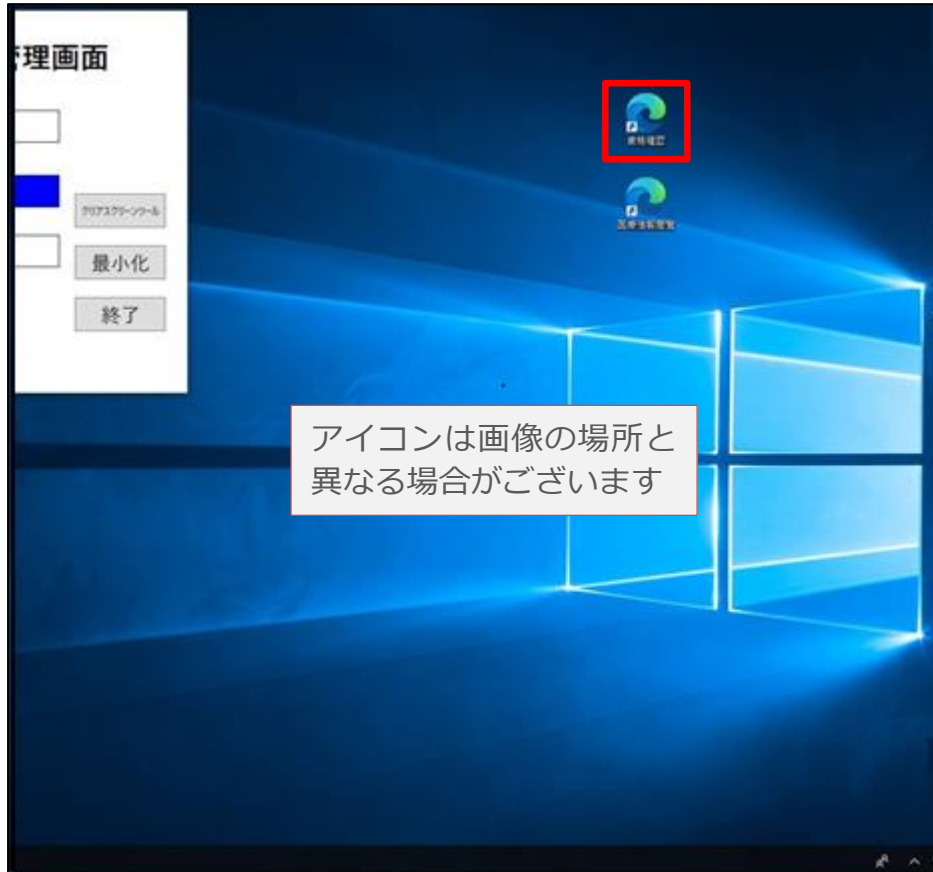
株式会社スカイ・エス・エイツ  
Tel : 075-622-7385

(第 1-4 版 2023.1.17)

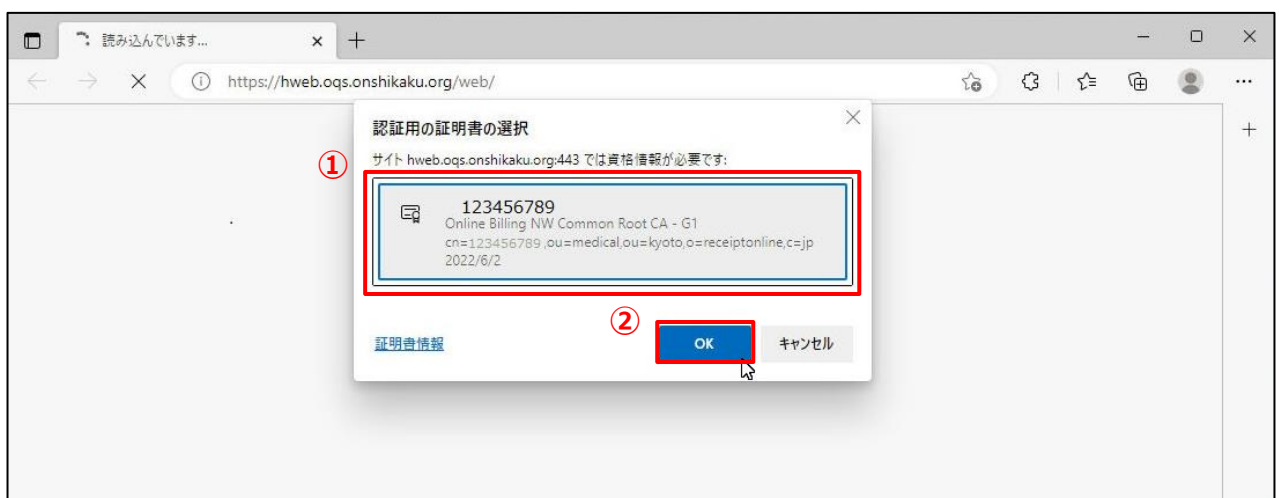
## オンライン資格確認等システム

### ログイン

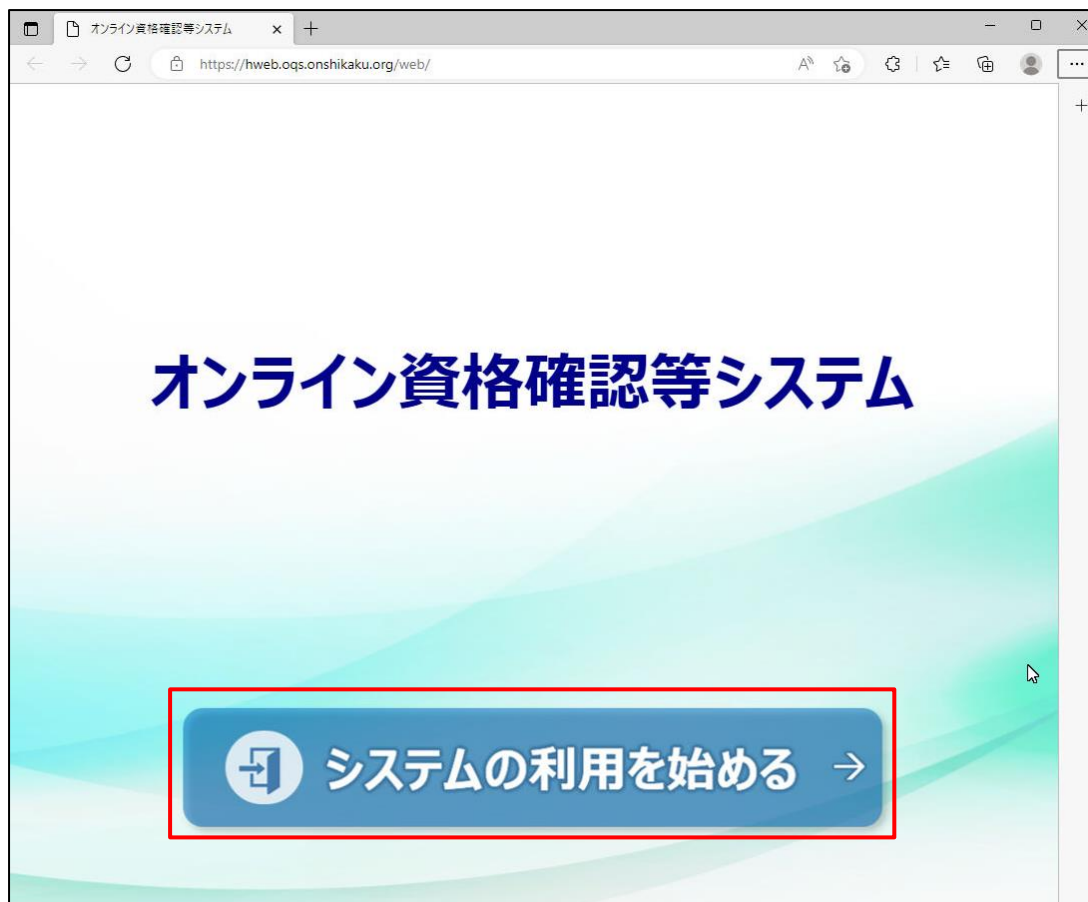
- ① オンライン資格確認用端末(PC)の「資格確認」アイコンをダブルクリックします。



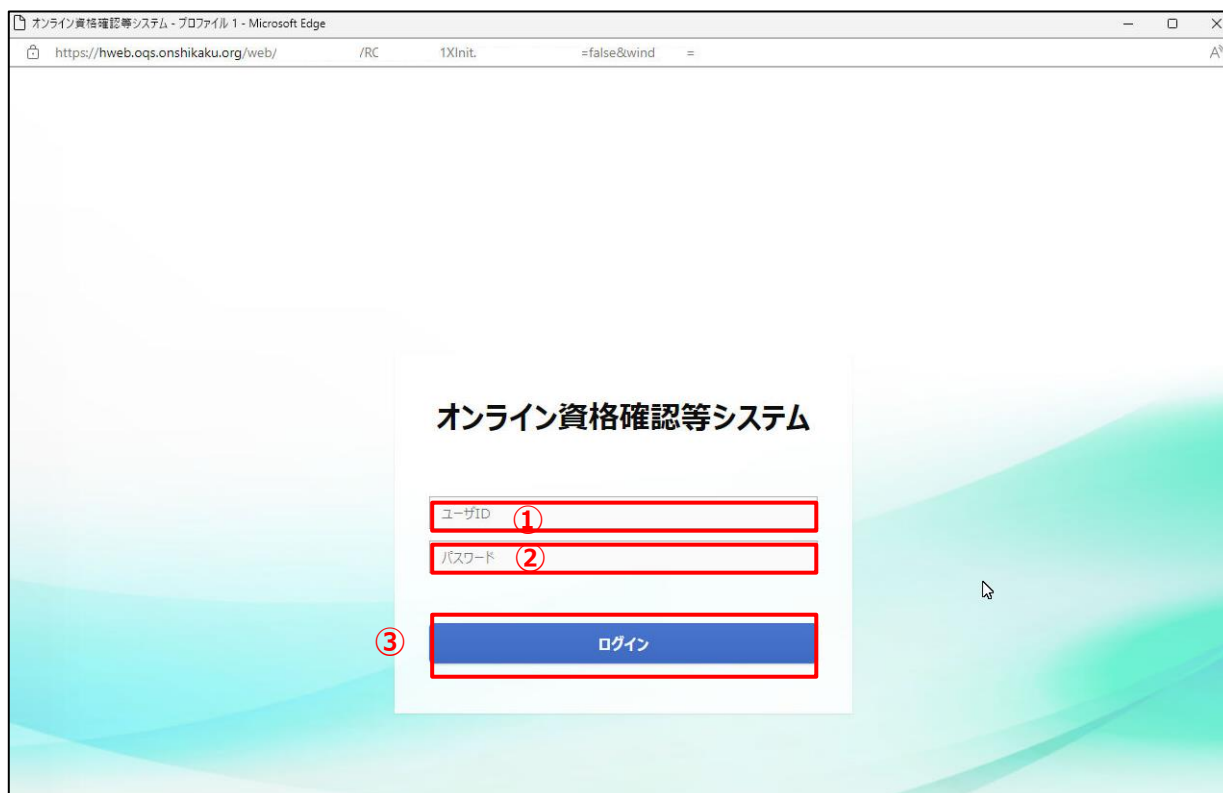
- ② 画面上部に出現するアナウンスの電子証明書をクリックし、「OK」をクリックします。



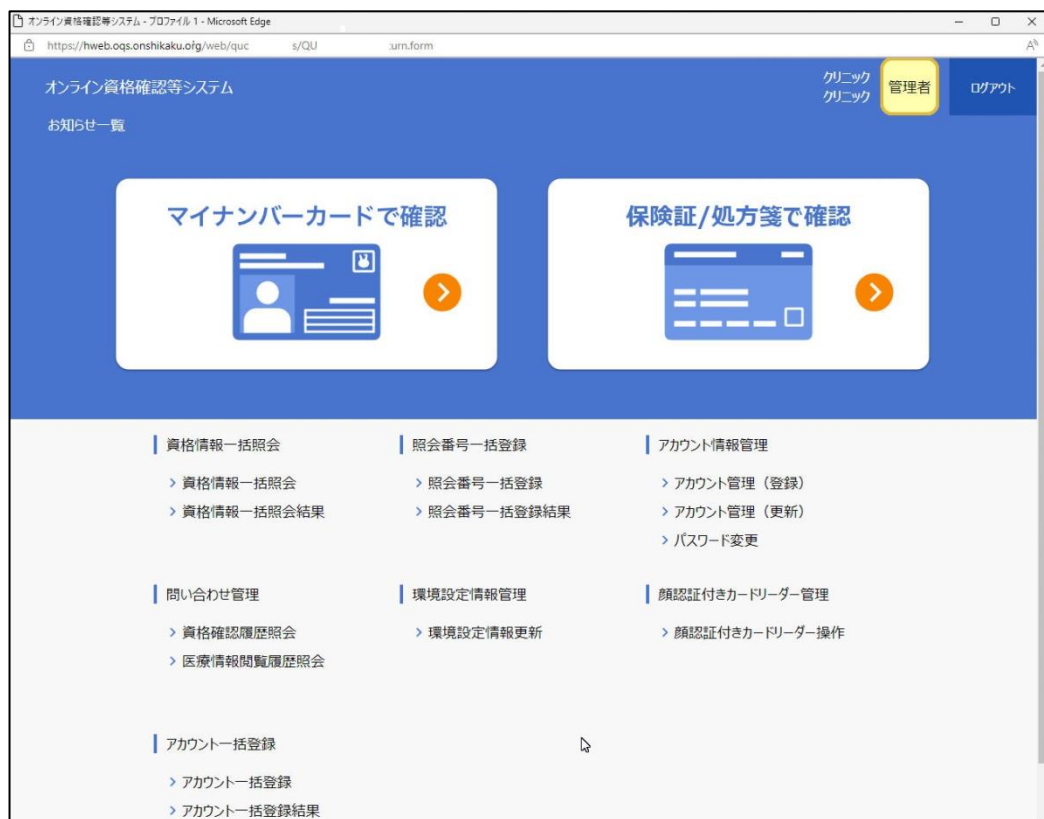
- ③ 表示する画面の「システムの利用を始める」をクリックします。



- ④ ユーザーID、パスワードを入力し、「ログイン」をクリックします。



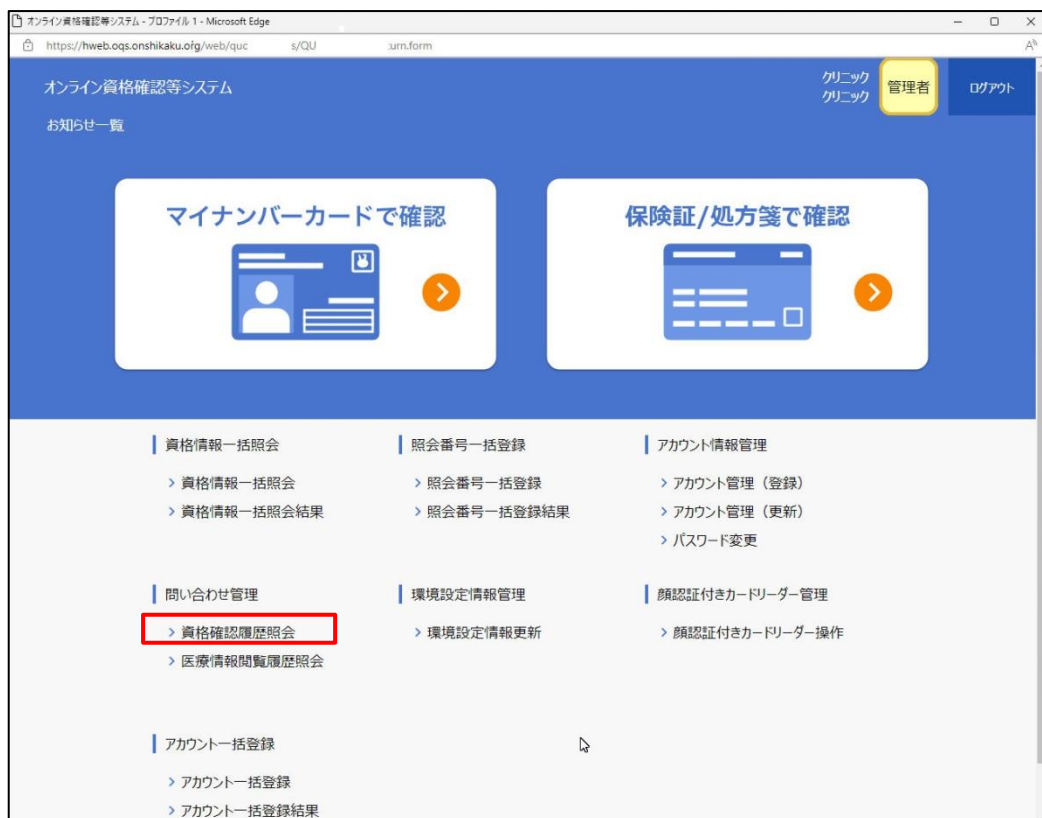
⑤ オンライン資格確認等システムのトップ画面が表示されます。




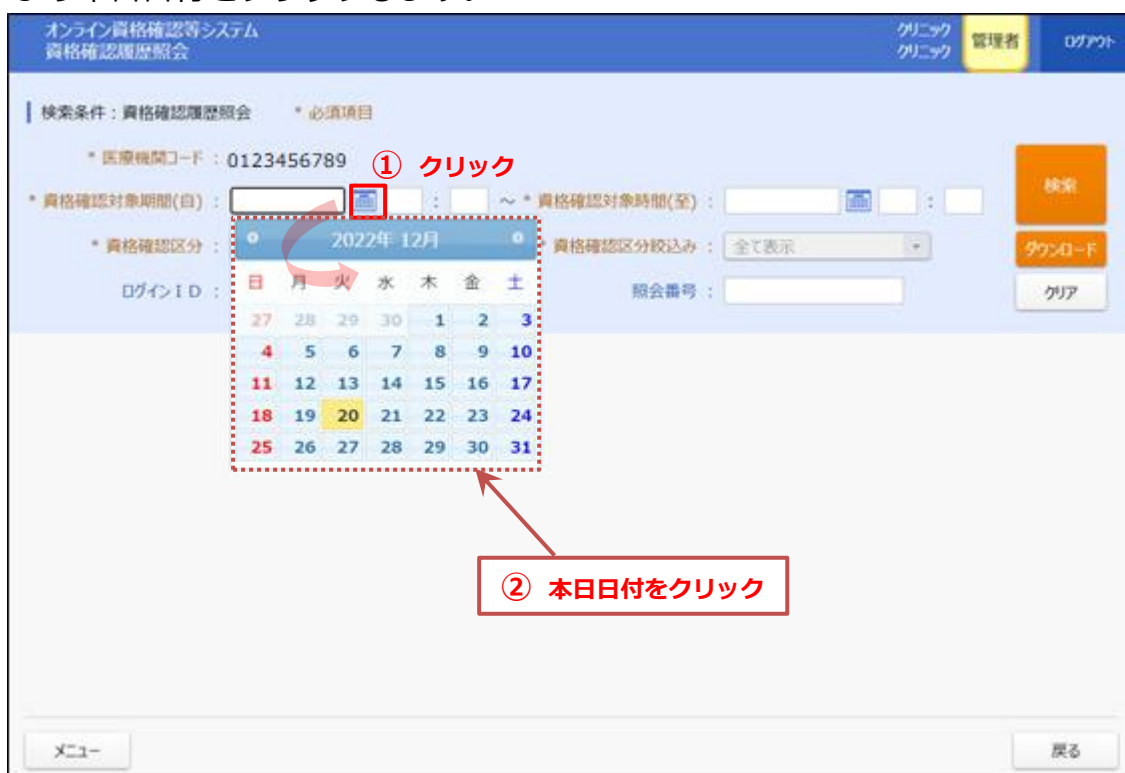
## Case1

顔認証付きカードリーダーを使用して本人確認の後に、オンライン資格確認等システム画面で保険証の確認を行う場合

- ① メニュー左側中央の「資格確認履歴照会」をクリックします。



- ② 資格確認対象期間を指定します。  
「資格確認対象期間（自）」のカレンダーマーク  をクリックし、出現するカレンダーより本日日付をクリックします。



- [illegible]

- オンライン資格確認等システム  
資格確認履歴照会

クリニック  
クリニック

管理者

ログアウト

検索条件：資格確認履歴照会

\* 必須項目

\* 医療機関コード：0123456789

\* 資格確認対象期間(自)：2022/12/19 : ~ \* 資格確認対象時間(至)：2022/12/19 :

\* 資格確認区分：全て

\* 資格確認区分絞り込み：全て表示

ログインID：

照会番号：

検索

ダウンロード

クリア

メニュー

戻る

- ⑤ 検索結果に、顔認証付きカードリーダーを使用して本人確認を行った患者を表示します。  
表示した対象患者の右側「詳細」をクリックします。

検索条件：資格確認履歴照会 \* 必須項目

\* 医療機関コード：1234567890

\* 資格確認対象期間 (自)：2021/01/06 00 : 00 ~ \* 資格確認対象時間 (至)：2021/01/06 13 : 33

\* 資格確認区分：全て \* 資格確認区分絞り込み：全て表示

ログインID：staff11 照会番号：

検索  
ダウンロード  
クリア

検索結果：1件 1-1件表示 <<前へ 1次へ>>

項目	資格確認日時	ログインID	照会番号	確認区分	資格確認結果	詳細
	保険者番号	証記番号枝番	氏名	性別	生年月日	
1	2021/01/06 13:33:34.005 06139000	staff11 9000 10001 01	新橋 太郎	被保証 男	資格有効 1954/03/26	詳細

- ⑥ 保険証情報等の詳細を表示します。

オンライン資格確認等システム  
資格確認履歴詳細

サンプル医療機関  
一般アカウント

一般 ログアウト

○ この資格は有効です。

資格確認区分：被保険者証  
資格確認日時：2022/07/22 14:42:08.222

限度額適用認定証閲覧同意	なし	特定疾病療養受療証閲覧同意	なし
特定健診情報閲覧同意	なし	薬剤情報閲覧同意	なし
診療情報閲覧同意	なし		

処方箋発行形態選択 未選択

照会番号：

保険者番号：31130842 保険者名：サンプル保険者

記号：2022 番号：010001 枝番：01

シバシバ  
氏名(券面)：新橋 太郎 性別(表面)：男 生年月日：平成23年1月1日

証区分：被保険者証（一般） 一部負担金割合： 有効開始日：令和4年5月1日 有効終了日： 資格喪失事由：  
本人・家族の別：本人 被保険者氏名：新橋 太郎  
郵便番号：211-0015 住所：神奈川県川崎市中原区北谷町99-999

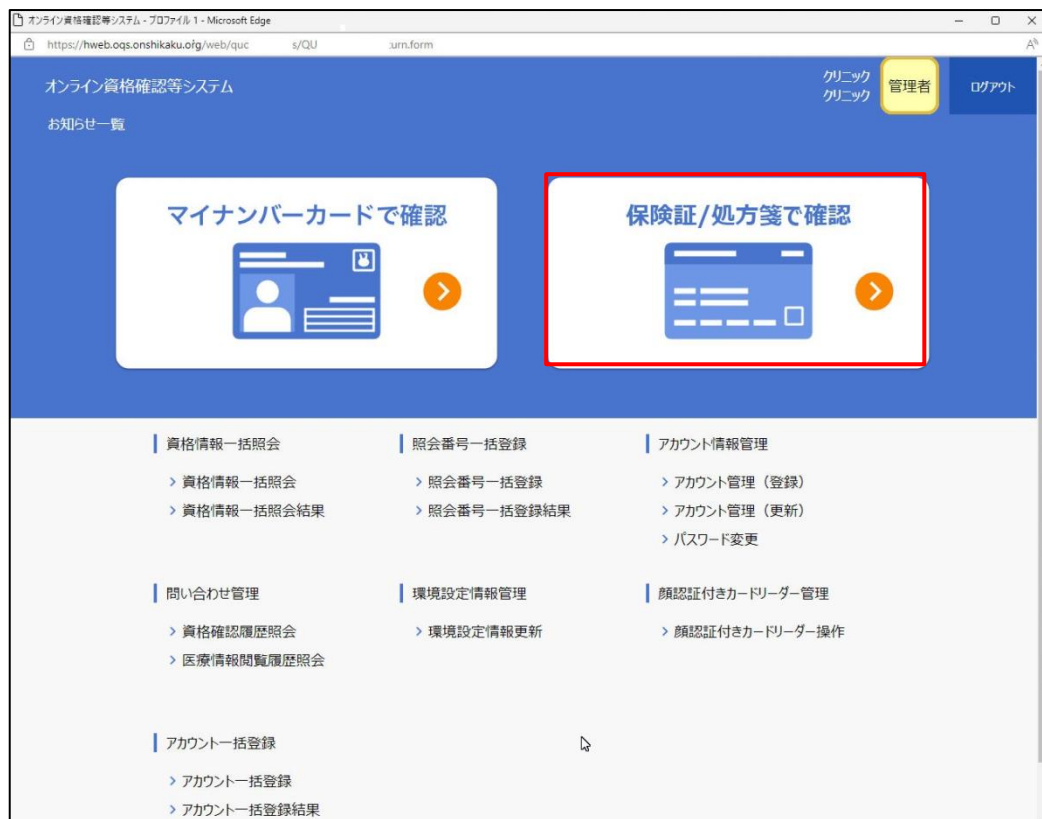
メニュー 戻る



## Case2

保険証情報を使用して、オンライン資格確認等システム画面で資格確認を行う場合

- ① メニュー右上「保険証/処方箋で確認」をクリックします。



- ② 保険証情報を入力し、「検索」をクリックします。



- ③ 資格確認結果、詳細を表示します。  
以下は資格が有効だった場合。

オンライン資格確認等システム  
資格情報確認

マイナンバーカード

保険証

サンプル医療機関名  
スタッフ11

一般

ログアウト

この資格は有効です。

照会番号 : 1 2 3 4 5 6 7 8 9 0 1

編集

保険者番号 : 06139000

保険者名 : 東京新橋サンプル保険者

記号 : 9000

番号 : 10001

枝番 : 01

氏名(券面) : 新橋 太郎

性別(表面) : 男

生年月日 : 昭和29年3月26日

証区分 : 被保険者証 (一般)

一部負担金割合 :

有効開始日 : 令和2年1月1日

有効終了日 :

資格喪失事由 :

本人・家族の別 : 本人

被保険者氏名 : 新橋 太郎

氏名(その他) : 新橋 他太郎

郵便番号 : 151-1234

住所 : 東京都港区〇〇5丁目500-1

高齢受給者証

一部負担金割合 : 2割

有効開始日 : 令和2年1月1日

有効終了日 :

限度額適用認定証

情報表示

プライバシーに関する情報のため、患者の同意にもとづきご参照ください。

メニュー

ダウンロード

次の患者へ(マイナンバーカード)

次の患者へ(保険証)

戻る

❖ その他の判定結果

「資格無効」と、「資格無効で新しい資格がある」場合があります。

【 資格無効 】

オンライン資格確認等システム 資格情報確認	マイナンバーカード	保険証	サンプル医療機関名 スタッフ11	一般	ログアウト
<div>  <span>この資格は無効です。</span> </div>					
<div> <div>照会番号 : <span>編集</span></div> <div> <div>保険者番号 : 06139000</div> <div>保険者名 : 東京新橋サンプル保険者</div> </div> <div> <div>記号 : 9000</div> <div>番号 : 10001</div> <div>枝番 : 02</div> </div> <div> <small>シバシバ</small>            氏名(券面) : 新橋 花子           <div>性別(表面) : 女</div> <div>生年月日 : 昭和30年1月18日</div> </div> </div>					
<div> <div>証区分 : 被保険者証 (一般)</div> <div>一部負担金割合 :</div> <div>有効開始日 : 令和2年1月1日</div> <div>有効終了日 : 令和2年12月31日</div> <div>資格喪失事由 : その他</div> </div> <div> <div>本人・家族の別 : 家族</div> <div>被保険者氏名 : 新橋 太郎</div> </div> <div> <div>郵便番号 : 151-1234</div> <div>住所 : 東京都港区〇〇5丁目500-1</div> </div>					
<div> <div>限度額適用認定証</div> <div> <div>情報表示</div> <div>プライバシーに関わる情報のため、患者の同意にもとづきご参照ください。</div> </div> </div>					
<div> <div>メニュー</div> <div>ダウンロード</div> <div>次の患者へ(マイナンバーカード)</div> <div>次の患者へ(保険証)</div> <div>戻る</div> </div>					

【 資格無効 新しい資格が存在する場合 】

オンライン資格確認等システム 資格情報確認	マイナンバーカード	保険証	サンプル医療機関名 スタッフ11	一般	ログアウト
<div>  <span>この資格は無効です。新しい資格が存在するので確認してください。</span> </div>					
<div> <div>照会番号 : <span>編集</span></div> <div> <div>保険者番号 : 06139000</div> <div>保険者名 : 東京新橋サンプル保険者</div> </div> <div> <div>記号 : 9000</div> <div>番号 : 10001</div> <div>枝番 : 03</div> </div> <div> <small>シバシバ</small>            氏名(券面) : 新橋 一郎           <div>性別(表面) : 男</div> <div>生年月日 : 昭和59年4月1日</div> </div> </div>					
<div> <div>証区分 : 被保険者証 (一般)</div> <div>一部負担金割合 :</div> <div>有効開始日 : 令和2年1月1日</div> <div>有効終了日 : 令和3年1月31日</div> <div>資格喪失事由 :</div> </div> <div> <div>本人・家族の別 : 本人</div> <div>被保険者氏名 : 新橋 一郎</div> </div> <div> <div>郵便番号 : 151-1234</div> <div>住所 : 東京都港区〇〇5丁目500-1</div> </div>					
<div> <div>限度額適用認定証</div> <div> <div>情報表示</div> <div>プライバシーに関わる情報のため、患者の同意にもとづきご参照ください。</div> </div> </div>					
<div> <div>メニュー</div> <div>ダウンロード</div> <div>次の患者へ(マイナンバーカード)</div> <div>次の患者へ(保険証)</div> <div>戻る</div> </div>					

### Case3

顔認証付きカードリーダーで、「顔認証」「暗証番号」による確認が行うことができず、職員による「目視確認」を行う場合

顔認証付きカードリーダーを「無人運転モード」から「目視確認モード」に切替えます。

- ① メニュー右側「顔認証付きカードリーダー操作」をクリックします。



- ② 表示する画面の右上「目視確認」をクリックします。



- ③ 表示する確認メッセージの「OK」をクリックします。

モード切替

目視確認モードに切り替えます。よろしいですか？  
カードリーダー：Identiv CLOUD 3701 F Contactless Reader 0

OK キャンセル

- ④ 表示する切替完了メッセージの「OK」をクリックします。

モード切替

目視確認モードに切り替えました。  
カードリーダー：Identiv CLOUD 3701 F Contactless Reader 0

OK

- ⑤ 「目視確認」の表示が緑色に変わったことを確認します。

オンライン資格確認等システム  
顔認証付きカードリーダー操作

サンプル医療機関名 医療機関管理 0 1 管理者 ログアウト

カードリーダー名 / 現在のモード ※選択中のモード： 目視確認 再読み込み

Identiv CLOUD 3701 F Contactless Reader 0

外科受付用 無人運転 暗証番号認証固定 **目視確認**

Sony FeliCa Port/PaSoRi 3.0 0

内科受付用 無人運転 暗証番号認証固定 目視確認

目視確認時利用項目

\* 資格確認日： 2021/05/26 \* 必須項目

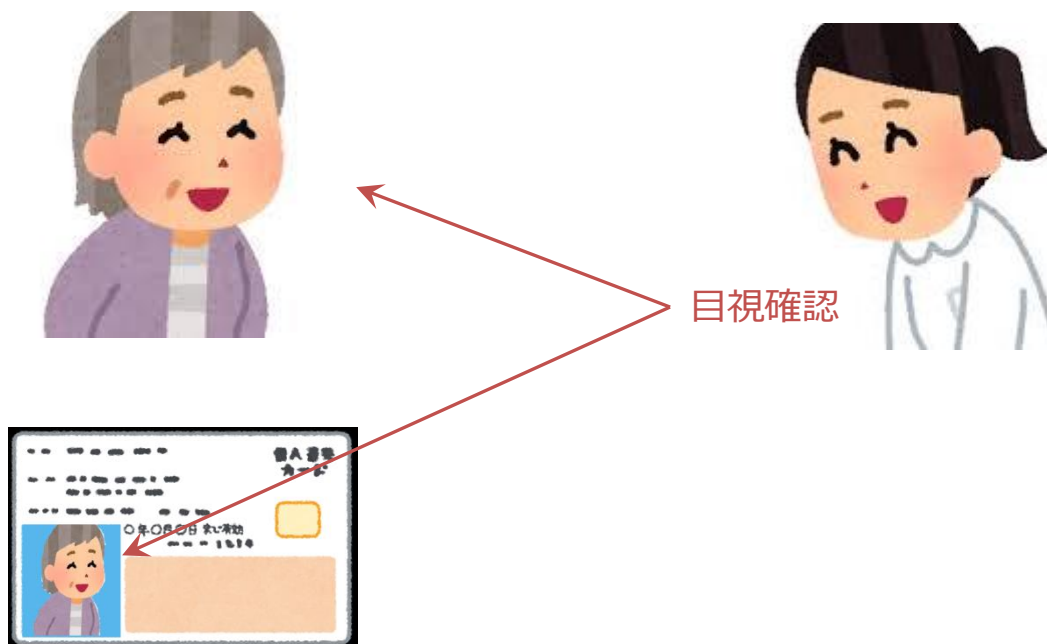
本人確認

マイナンバーカードの券面で目視確認  
☐ 目視で本人確認完了

メニュー 戻る

目視確認モードに変わっています

⑥ 患者のマイナンバーカードを目視確認します。



⑦ 目視確認後、「目視確認で本人確認完了」のチェックボックスをクリック、✓を入力します。

オンライン資格確認等システム  
顔認証付きカードリーダー操作

サンプル医療機関名  
医療機関管理 0 1

管理者 ログアウト

カードリーダー名 / 現在のモード ※選択中のモード: 再読み込み

Identiv CLOUD 3701 F Contactless Reader 0

外科受付用 無人運転 暗証番号認証固定 目視確認

Sony FeliCa Port/PaSoRi 3.0 0

内科受付用 無人運転 暗証番号認証固定 目視確認

目視確認時利用項目

\* 資格確認日: 2021/05/26 \* 必須項目

本人確認

マイナンバーカードの券面で目視確認

☐ 目視で本人確認完了

メニュー 戻る

本人確認

マイナンバーカードの券面で目視確認

☐ 目視で本人確認完了

- ⑧ 表示する実行画面の「OK」をクリックします。

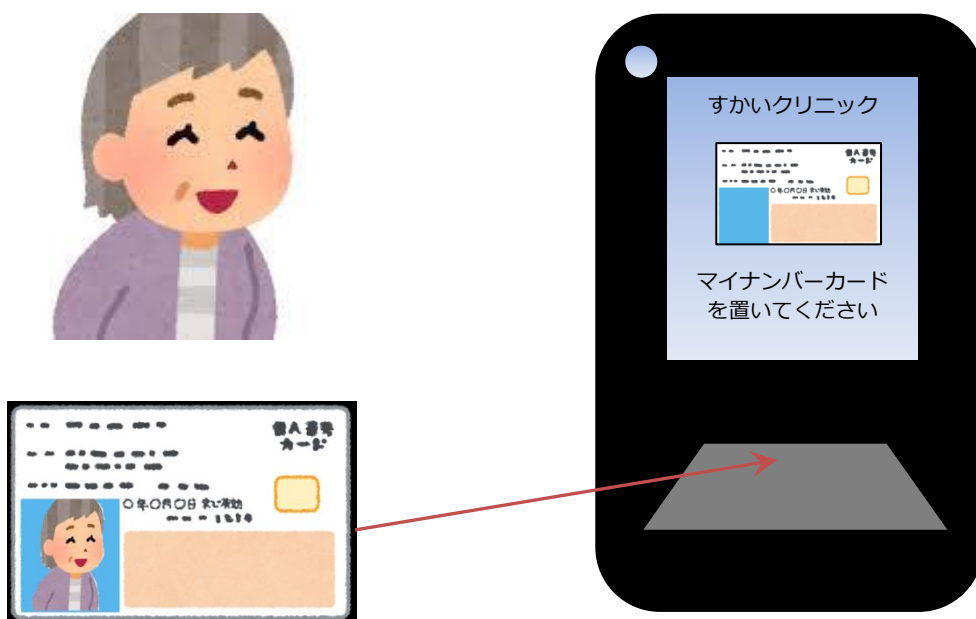
目視確認実行

目視確認による資格照会を行います。  
目視で本人確認を行いましたら「OK」ボタンを押してください。

OK

キャンセル

- ⑨ 患者にマイナンバーカードを顔認証付きカードリーダーに置いてもらい、画面指示に従い操作していただきます。  
カードを置いてからしばらくすると、薬剤情報と特定健診結果の同意アナウンスが表示されます。



- ⑩ 表示する確認画面の「OK」をクリックします。

目視確認実行

目視による資格確認が完了しました。

OK

- ⑪ 目視確認の患者による、顔認証付きカードリーダーの操作終了後、顔認証付きカードリーダーを「目視確認モード」から「無人運転モード」に切替えます。「無人運転」をクリックします。

オンライン資格確認等システム  
顔認証付きカードリーダー操作

サンプル医療機関名  
医療機関管理 0 1

管理者 ログアウト

カードリーダー名 / 現在のモード ※選択中のモード: 再読み込み

Identiv CLOUD 3701 F Contactless Reader 0

外科受付用 無人運転 暗証番号認証固定 目視確認

Sony FeliCa Port/PaSoRi 3.0 0

内科受付用 無人運転 暗証番号認証固定 目視確認

目視確認時利用項目

本人確認

マイナンバーカードの券面で目視確認  
☐ 目視で本人確認完了

\* 資格確認日: 2021/05/26 \* 必須項目

メニュー 戻る

- ⑫ 表示する確認メッセージの「OK」をクリックします。

モード切替

無人運転モードに切り替えます。よろしいですか?  
カードリーダー: Identiv CLOUD 3701 F Contactless Reader 0

OK キャンセル

- ⑬ 表示する切替完了メッセージの「OK」をクリックします。

モード切替

無人運転モードに切り替えました。  
カードリーダー: Identiv CLOUD 3701 F Contactless Reader 0

OK



⑭ 無人運転モードに変わります。

オンライン資格確認等システム  
顔認証付きカードリーダー操作

サンプル医療機関名  
医療機関管理 0 1

管理者

ログアウト

カードリーダー名 / 現在のモード

※選択中のモード:

再読み込み

Identiv CLOUD 3701 F Contactless Reader 0

外科受付用

無人運転

暗証番号認証固定

目視確認

Sony FeliCa Port/PaSoRi 3.0 0

内科受付用

無人運転

暗証番号認証固定

目視確認

目視確認時利用項目

本人確認

\* 資格確認日 : 2021/05/26

\* 必須項目

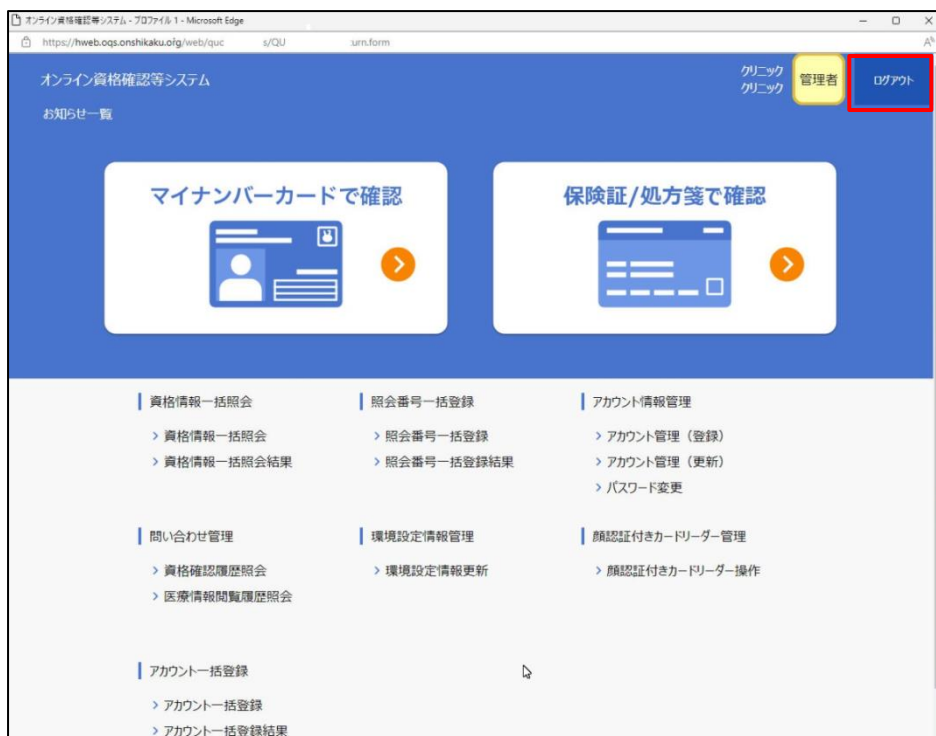
マイナンバーカードの画面で目視確認  
■ 目視で本人確認完了

メニュー

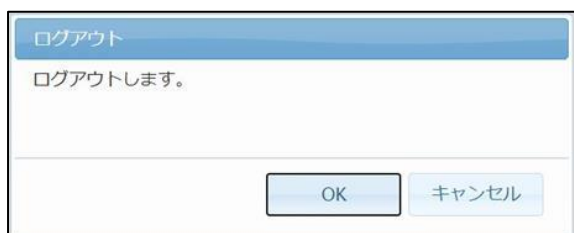
戻る

## ログアウト

- ① トップ画面の右上「ログアウト」をクリックします。



- ② 表示するアナウンスの「OK」をクリックします。



- ③ ログイン画面が表示され、終了です。

